ໂປຣແກຣມບໍລິຫານຈັດການ ການນຳໃຊ້ອຸປະກອນສະມາດໂຟນ Mobile Fence

1. ໂປຣແກຣມ Mobile Fence

Mobile Fence ເປັນໂປຣແກຣມຫນຶ່ງທີ່ເຮັດວຽກໃນລະບົບປະຕິບັດການ Android ແລະ ໃຊ້ສຳລັບ ບໍລິຫານຈັດການ ການນຳໃຊ້ອຸປະກອນສະມາດໂຟນ ຊຶ່ງມີຄຸນສົມບັດຫລາຍຢ່າງເຊັ່ນ: ສາມາດຕິດຕາມ, ປ້ອງກັນການເຂົ້າເວັບໄຊອັນຕະລາຍ, ກຳນົດເວລາການຫລິ້ນໂທລະສັບສະມາດໂຟນ ແລະ ອື່ນໆ ເພື່ອຊ່ວຍໃຫ້ການນຳໃຊ້ອຸປະກອນສະມາດໂຟນ ມີຄວາມປອດໄພຫລາຍຂຶ້ນ.

2. ຄຸນສົມບັດຂອງໂປຣແກຣມ Mobile Fence

2.1 App Blocking

ຜູ້ປົກຄອງສາມາດເບິ່ງບັນຊີລາຍຊື່ຂອງໂປຣແກຣມທີ່ຕິດຕັ້ງໃນອຸປະກອນສະມາດໂຟນຂອງເດັກ ແລະ ສາມາດເລືອກປິດໂປຣແກຣມທີ່ບໍ່ຕ້ອງການ ຫຼື ຈຳກັດການໃຊ້ຕາມເວລາທີ່ເຮົາກຳນົດໄວ້.

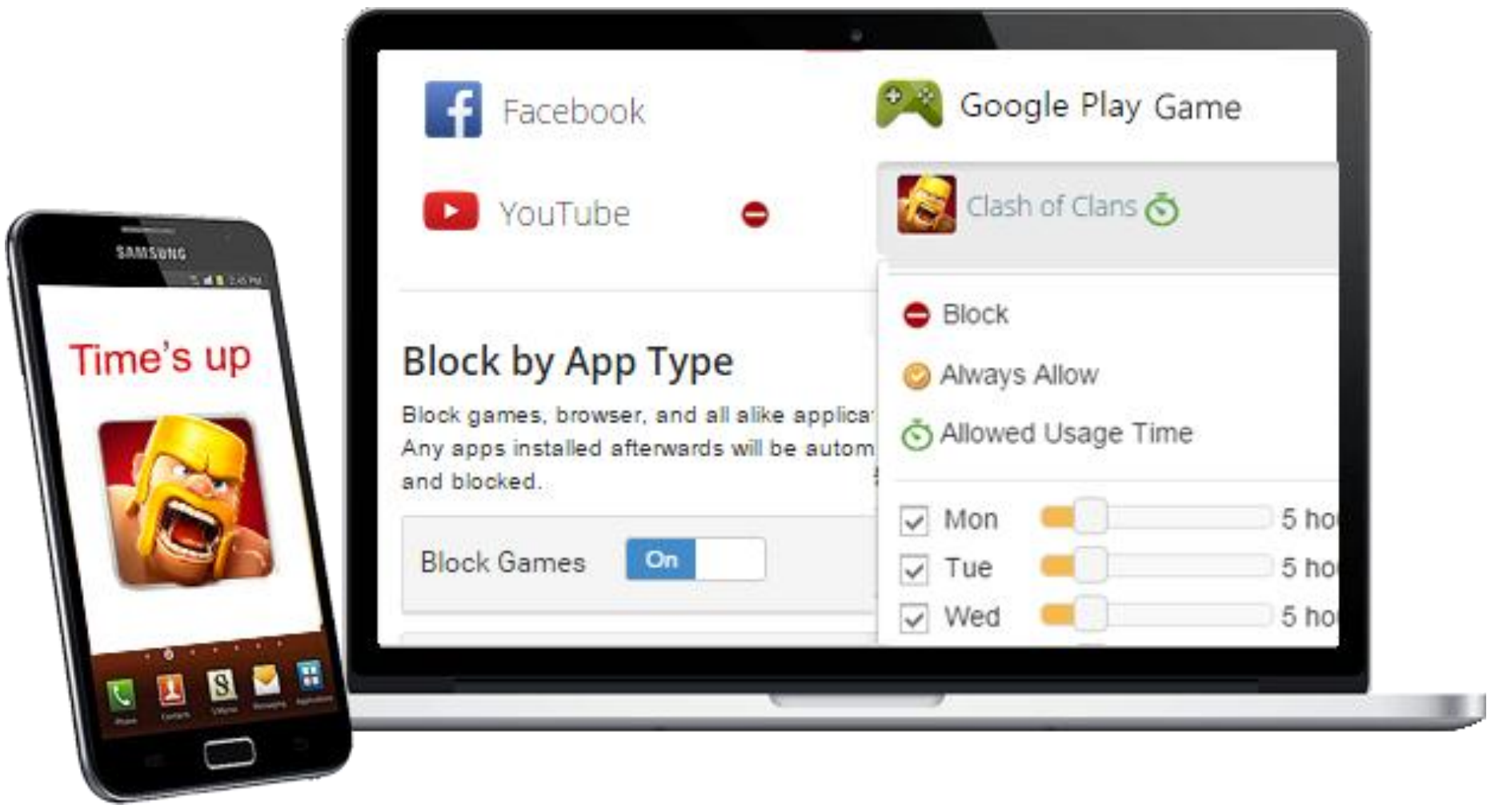

2.2 Website Blocking

ແຈ້ງເຕືອນໃຫ້ຜູ້ປົກຄອງຮັບຮູ້ສຳລັບການເຂົ້າເວັບໄຊຕ່າງໆຂອງເດັກ ແລະ ປິດເວັບໄຊທີ່ບໍ່ເໝາະສົມ ຫລື ທີ່ເປັນອັນຕະລາຍຕໍ່ເດັກ.

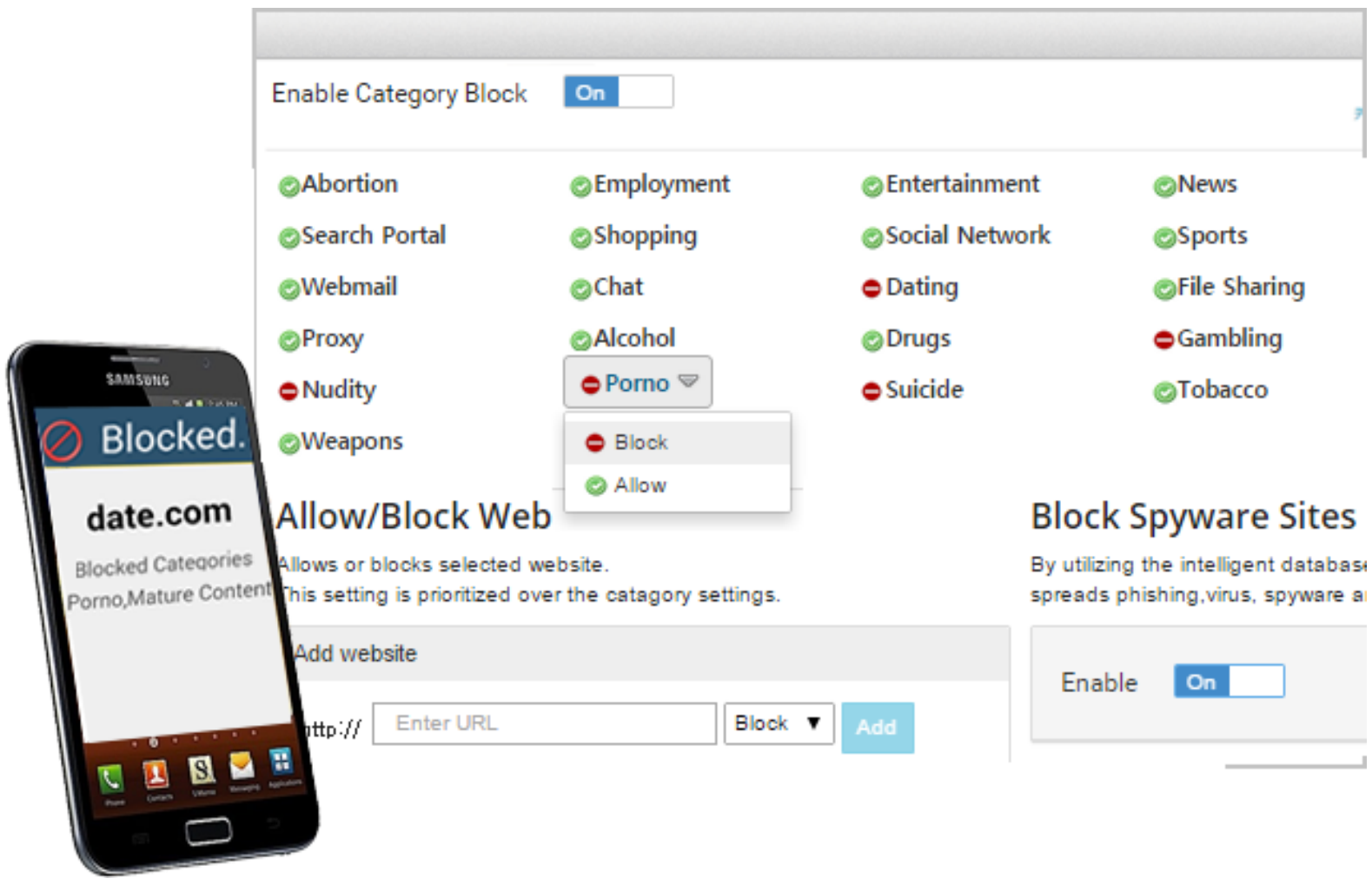

2.3 Monitoring Harmful SMS Text

ເມື່ອເດັກໄດ້ຮັບຂໍ້ຄວາມທີ່ບໍ່ເໝາະສົມ ຫລື ຄຳເວົ້າບໍ່ສຸພາບ ຊຶ່ງຂໍ້ຄວາມນັ້ນແມ່ນຖືກກຳນົດໄວ້ແລ້ວ ໂດຍຜູ້ປົກຄອງ ໂປຣແກຣມຈະລາຍງານໃຫ້ຜູ້ປົກຄອງຮັບຊາບ.

2.4 GPS Tracking

ມີລະບົບ GPS ນຳທາງ ແລະ ເຄືອຂ່າຍຂອງໂທລະສັບ ຜູ້ປົກຄອງສາມາດຕິດຕາມການເຄື່ອນໄຫວ ຂອງເດັກ ວ່າຢູ່ສະຖານທີ່ໃດ ໃນປັດຈຸບັນ.

2.5 Geo Fencing

ແຈ້ງເຕືອນໃຫ້ຜູ້ປົກຄອງຮັບຮູ້ ເມື່ອເດັກອອກນອກເຂດທີ່ກຳນົດໄວ້ ເຊັ່ນ: ໃນໂຮງຮຽນ ຫລື ເດັກເຂົ້າ ໄປເຂດອັນຕະລາຍເປັນຕົ້ນ.

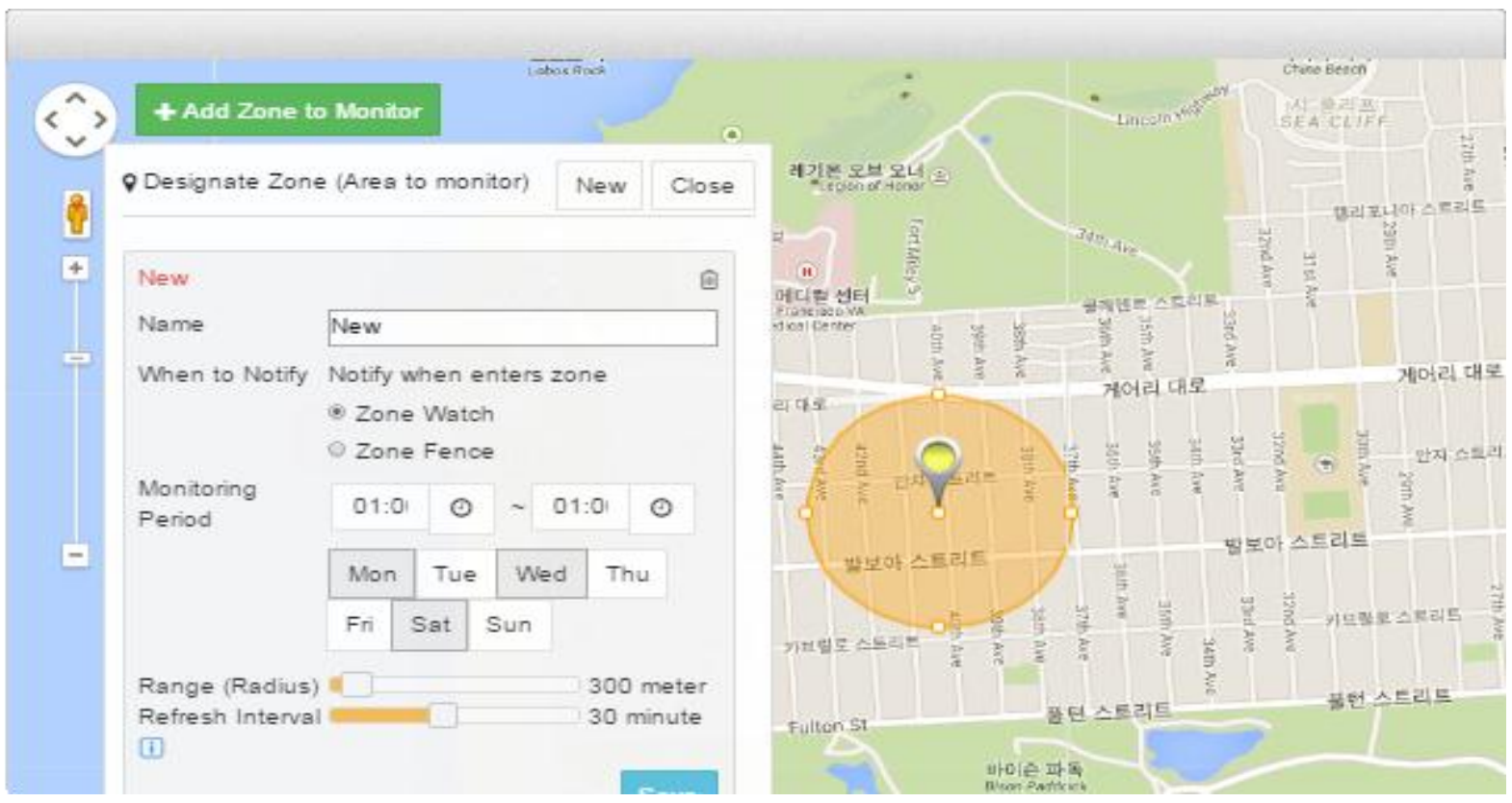

2.6 Activity Report

ລາຍງານກ່ຽວກັບພຶດຕິກຳການໃຊ້ອຸປະກອນສະມາດໂຟນ ແລະ ໄລຍະເວລາການນຳໃຊ້ຂອງເດັກວ່າ ໜ້ອຍຫຼາຍປານໃດ, ທ່ານສາມາດຄົ້ນຫາພຶດຕິກຳ ແລະ ພັດທະນານິໄສ ການນຳໃຊ້ອຸປະກອນສະມາດໂຟນ ຂອງເດັກໄດ້.

2.7 Limiting Device Time

ຕັ້ງຄ່າກຳນົດເວລາສະເພາະໃນແຕ່ລະວັນ ເພື່ອປ້ອງກັນບໍ່ໃຫ້ເດັກຫລິ້ນສະມາດໂຟນເກີນເວລາ.

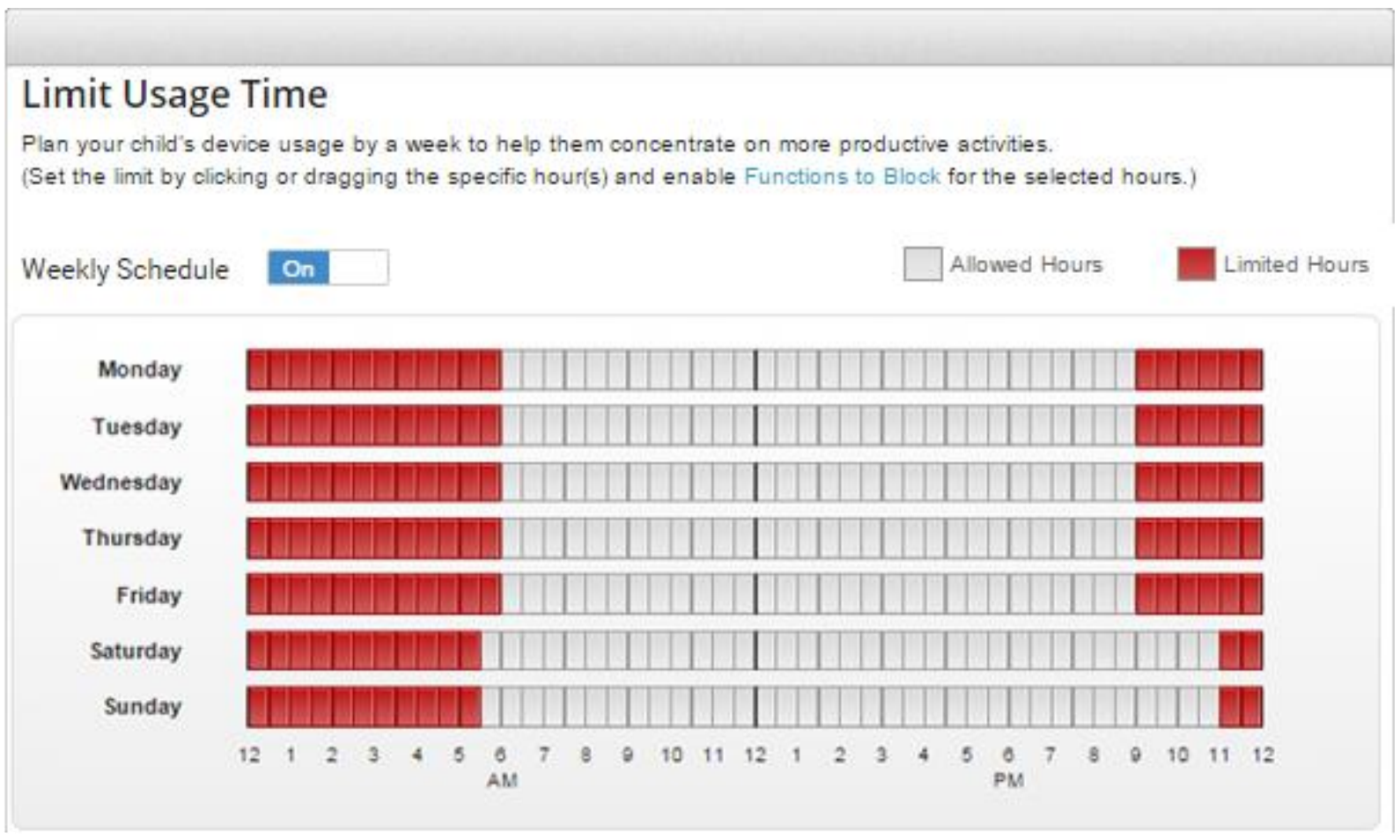

2.8 Device Function Blocking

ຜູ້ປົກຄອງສາມາດຕັ້ງຄ່າປິດຄຳສັ່ງໃນອຸປະກອນບາງຢ່າງເຊັ່ນ: ກ້ອງຖ່າຍຮູບ, ບຣູທູດ, ໄວຟາຍ, ໂທອອກ-ເຂົ້າ ແລະ ອື່ນໆ.

2.9 Remote Device Control

ຖ້າອຸປະກອນສະມາດໂຟນສູນຫາຍ ທ່ານສາມາດເຊື່ອມຕໍ່ໃນໄລຍະໄກ ແລະ ຄວບຄຸມອຸປະກອນນັ້ນໄດ້ ແລະ ທ່ານສາມາດໃຊ້ຄຳສັ່ງ ລັອກໜ້າຈໍ ຫລື ສັ່ງລຶບຂໍ້ມູນທັງໝົດອອກຈາກອຸປະກອນນັ້ນໄດ້.

2.10 Call Blocking

ຜູ້ປົກຄອງສາມາດປ້ອງກັນ ບໍ່ໃຫ້ໂທອອກລະຫວ່າງປະເທດ ທີ່ບໍ່ຮູ້ຈັກ ຫລື ບໍ່ເໝາະສົມ.

2.11 Tracking Lost Device

ຖ້າຫາກວ່າອຸປະກອນ ສະມາດໂຟນໄດ້ສູນຫາຍ, ຜູ້ປົກຄອງສາມາດໃຊ້ລະບົບ GPS ຫາສະຖານທີ່ໃນປັດຈຸບັນ ຂອງອຸປະກອນໄດ້ຢ່າງຖືກຕ້ອງ.

2.12 Transparently Sharing

ສົ່ງເສີມຄວາມໄວ້ວາງໃຈ ລະຫວ່າງຜູ້ປົກຄອງ ແລະ ເດັກ, ໃຫ້ຮັບຮູ້ເຖິງການກຳນົດ ແລະ ຈຳກັດຂອບເຂດການໃຊ້ອຸປະກອນສະມາດໂຟນ ຂອງຜູ້ປົກຄອງຕໍ່ເດັກ.

3. ໂປຣແກຣມ Mobile Fence ໃຊ້ໄດ້ກັບ ໂຮງຮຽນ ແລະ ບໍລິສັດບໍ?

ໂປຣແກຣມ Mobile Fence ເປັນ MDM (Mobile Device Management) ຊຶ່ງຊ່ວຍໃນການປ້ອງກັນ, ບໍລິຫານຈັດການ, ການເບິ່ງແຍງສຳລັບ ອຸປະກອນ ສະມາດໂຟນ, ບໍ່ແມ່ນແຕ່ໃຊ້ສຳລັບ ຜູ້ປົກຄອງຕໍ່ເດັກເທົ່ານັ້ນ ແຕ່ຍັງໃຊ້ໃນກຸ່ມບຸກຄົນ ທີ່ຕ້ອງການຄວບຄຸມ ແລະ ກຳນົດການໃຊ້ອຸປະກອນສະມາດໂຟນນຳອີກດ້ວຍ.

- **ສຳລັບ ສະຖາບັນການສຶກສາ ຫລື ໂຮງຮຽນ**

  ໃຊ້ບລັອກການເຂົ້າເຖິງ ເວັບໄຊທີ່ບໍ່ເໝາະສົມ ຫລື ເປັນອັນຕະລາຍ, ເກມ, ຢູທູບ, ແລະ ກຳນົດການໃຊ້ອຸປະກອນແທັບເລັດໃນໂຮງຮຽນ.

- **ສຳລັບ ບໍລິສັດ**

  ບລັອກໂປຣແກຣມ ທີ່ບໍ່ກ່ຽວຂ້ອງ ໃນບໍລິສັດ, ຖ້າອຸປະກອນສະມາດໂຟນສູນຫາຍ ທ່ານຍັງສາມາດເຊື່ອມຕໍ່ຫາອຸປະກອນໄດ້ໃນໄລຍະໄກ ແລະ ສາມາດລຶບຂໍ້ມູນໃນອຸປະກອນອອກ ເພື່ອປົກປ້ອງຂໍ້ມູນຂອງລູກຄ້າ ແລະ ຂໍ້ມູນພາຍໃນໄດ້.

4. ດາວໂຫຼດ ແລະ ຕິດຕັ້ງໂປຣແກຣມ

ໂປຣແກຣມ Mobile Fence ສາມາດດາວໂຫຼດໄດ້ທີ່ Google Play ສ່ວນຂັ້ນຕອນການຕິດຕັ້ງມີລາຍລະອຽດດັ່ງລຸ່ມນີ້:

4.1 ເຂົ້າ Google Play ແລ້ວຄົ້ນຫາຄຳວ່າ: Mobile Fence ຫລັງຈາກນັ້ນກົດ Install.

4.2 ເມື່ອຕິດຕັ້ງແລ້ວ ຕ້ອງລົງທະບຽນບັນຊີ ໃສ່ຊື່, ອີເມວ, ລະຫັດຜ່ານ.

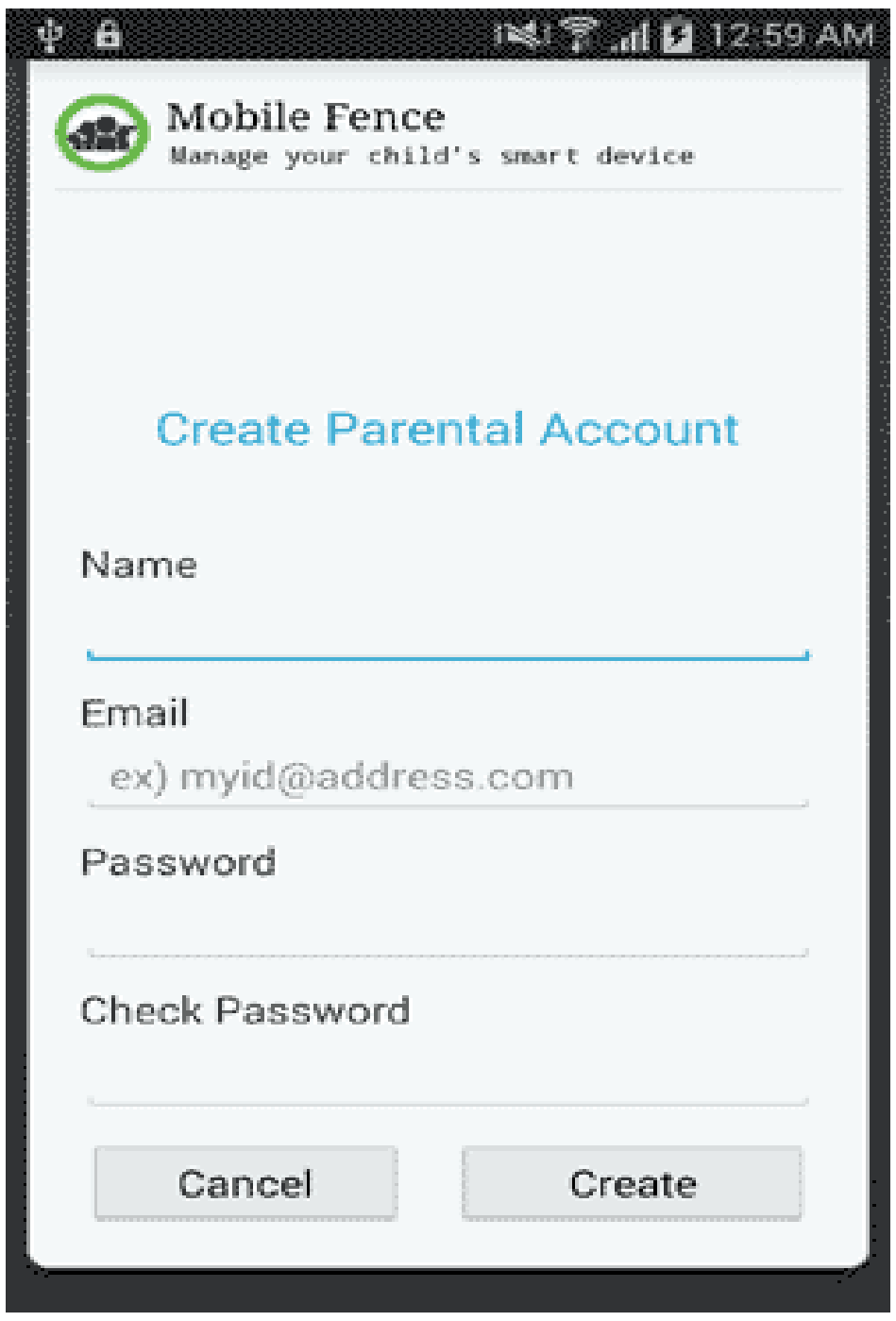

4.3 ລັອກອິນ ບັນຊີ ທີ່ສ້າງສຳເລັດແລ້ວ (ຜ່ານຜູ້ປົກຄອງ)

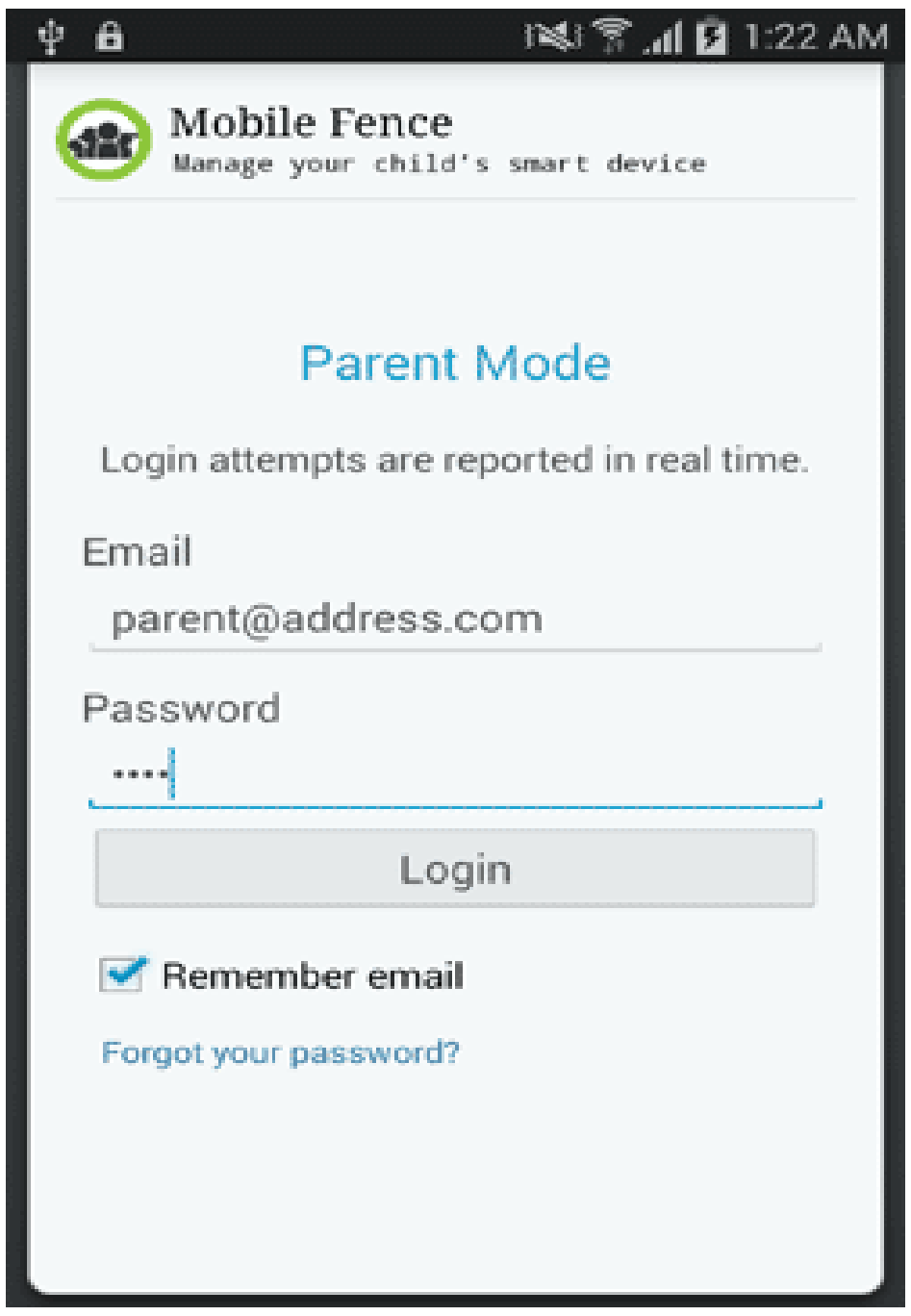

4.4 ເຊື່ອມຕໍ່ອຸປະກອນສະມາດໂຟນ ເຂົ້າກັບລະບົບ Mobile Fence

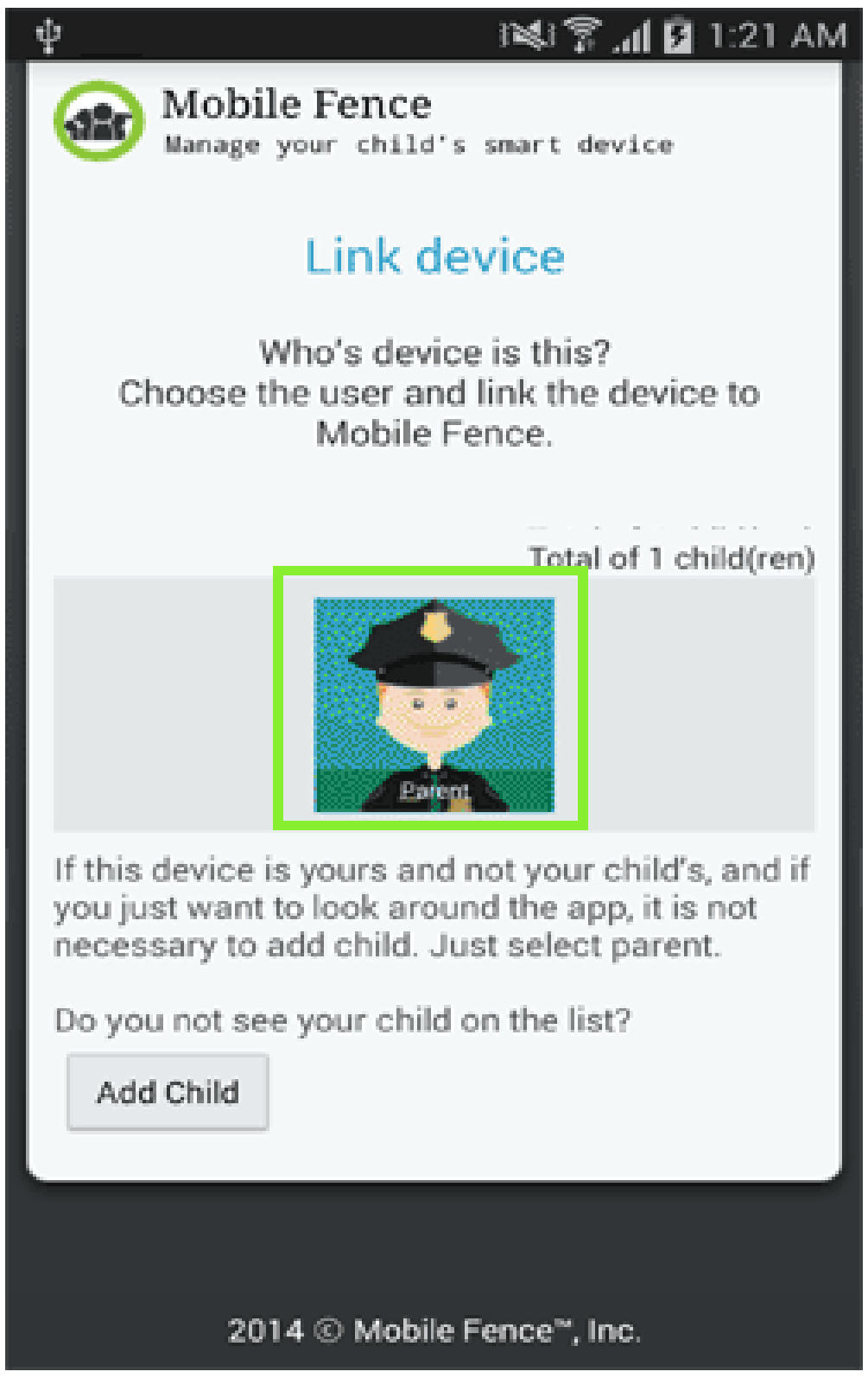

4.5 ການຕິດຕັ້ງແມ່ນສຳເລັດສົມບູນ, ຜູ້ປົກຄອງ ສາມາດຕິດຕາມ ແລະ ກຳນົດການໃຊ້ ອຸປະກອນຂອງເດັກໄດ້ ຜ່ານທາງເວັບໄຊ http://www.mobilefence.com.

5. ລາຄາໂປຣແກຣມ

ໂປຣແກຣມ Mobile Fence ໄດ້ເປີດໃຫ້ທົດລອງໃຊ້ໃນໄລຍະເວລາ 30 ວັນ, ຫລັງຈາກນັ້ນແມ່ນຈະໄດ້ເກັບຄ່າບໍລິການເປັນລາຍປີ ຊຶ່ງມີຂໍ້ມູນລາຍລະອຽດດັ່ງນີ້:

a) Basic plan

Family3

- Up to 3 devices can be linked
- Block harmful websites
- Block apps
- Limit usage time
- Track location
- Monitor online activities

$ 28.8(USD)/ Year

b) Recommended plan

Family5

- Up to 5 devices can be linked
- Block harmful websites

- Block apps
- Limit usage time
- Track location
- Monitor online activities

$ *48*(USD)/ *Year*

c) **Link multiple devices**

Family10 Link multiple devices

- Up to 10 devices can be linked
- Block harmful websites
- Block apps
- Limit usage time
- Track location
- Monitor online activities

$ *96*(USD)/ *Year*